

# Istruzioni Mac OS X Leopard

## Rete "unitn"

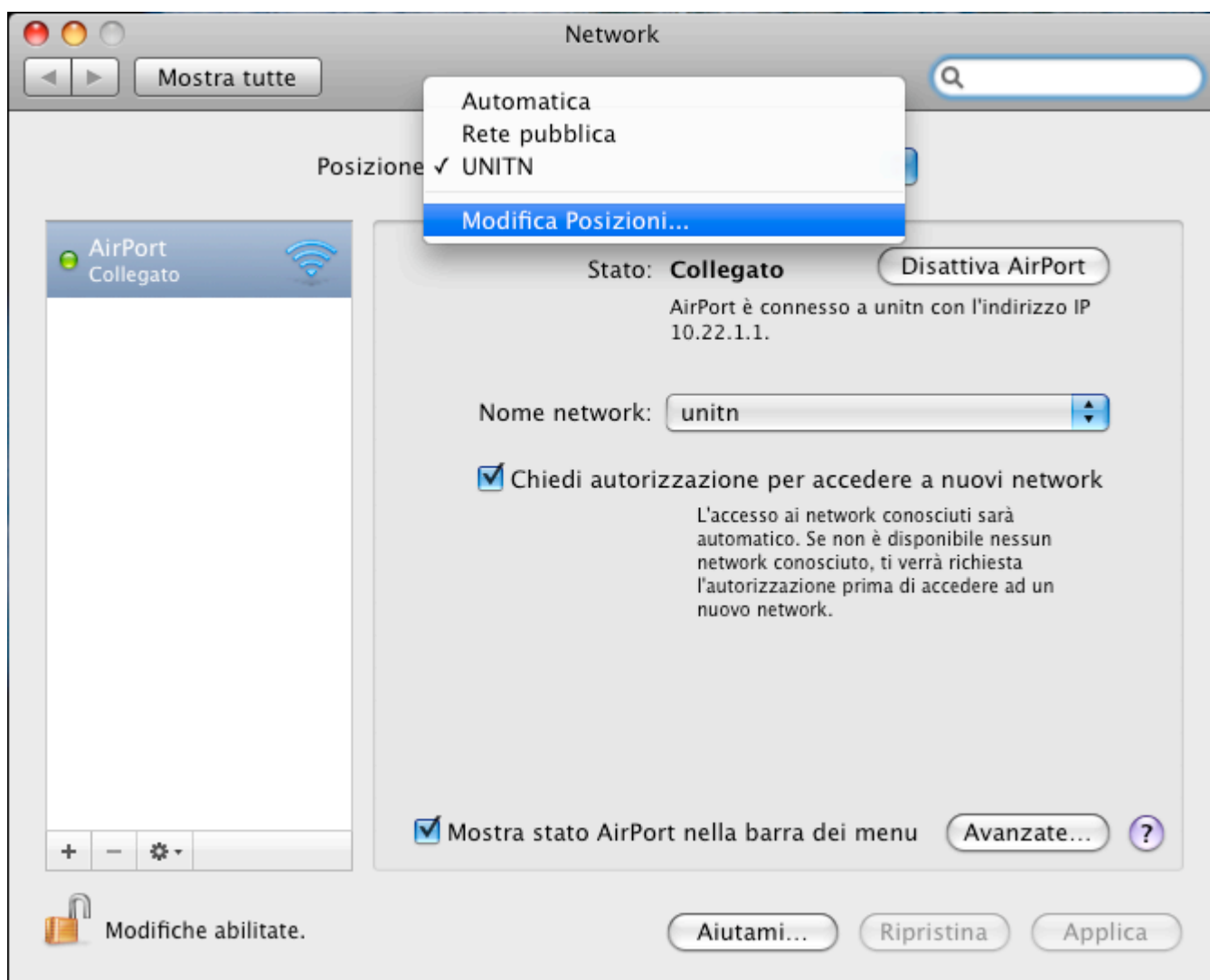
La rete "unitn" (wireless o da postazioni di rete cablata) permette la navigazione web (http, https, ftp) tramite proxy.

L'accesso e' consentito a tutti gli utenti d'Ateneo. Per utilizzare la rete "unitn" e' sufficiente aprire un browser internet ed alla prima richiesta http si viene rediretti su una pagina di autenticazione. Con le credenziali di Ateneo (userid e password) si effettua l'accesso alla rete.

## Configurazione rete

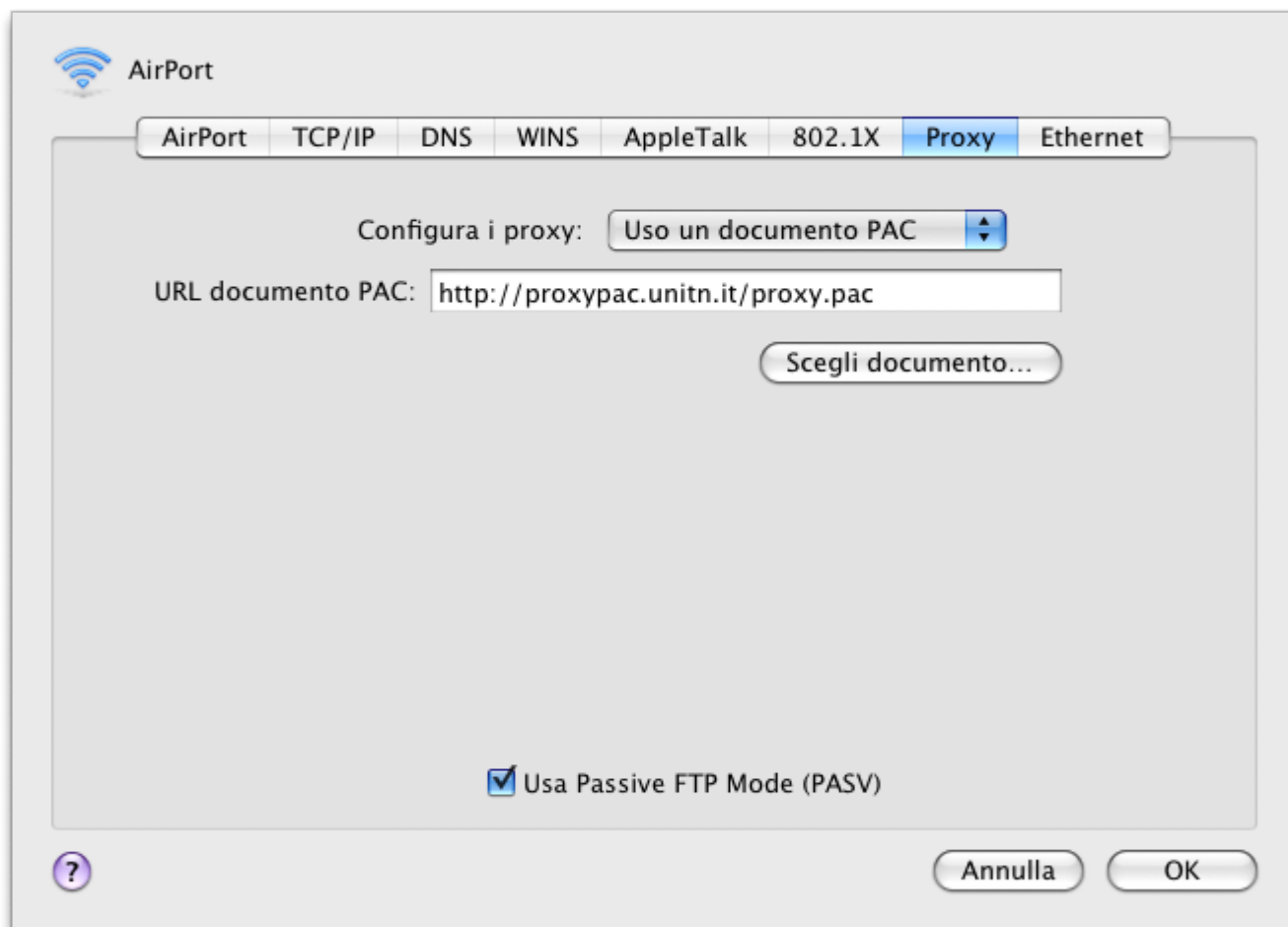
Le istruzioni seguenti si riferiscono al sistema operativo Apple versione 10.5 e superiori, tenendo conto di lievi differenze sono applicabili anche a versioni precedenti.

- Creare una nuova **Posizione** in **Preferenze di Sistema - Network**.
- Dal menù a discesa **Nome network** selezionare la rete **unitn**.
- Le impostazioni predefinite sono corrette, modificare solo le impostazioni del proxy.



- Selezionare nell'elenco delle interfacce (schede di rete) **Airport** fare clic su **Avanzate...**

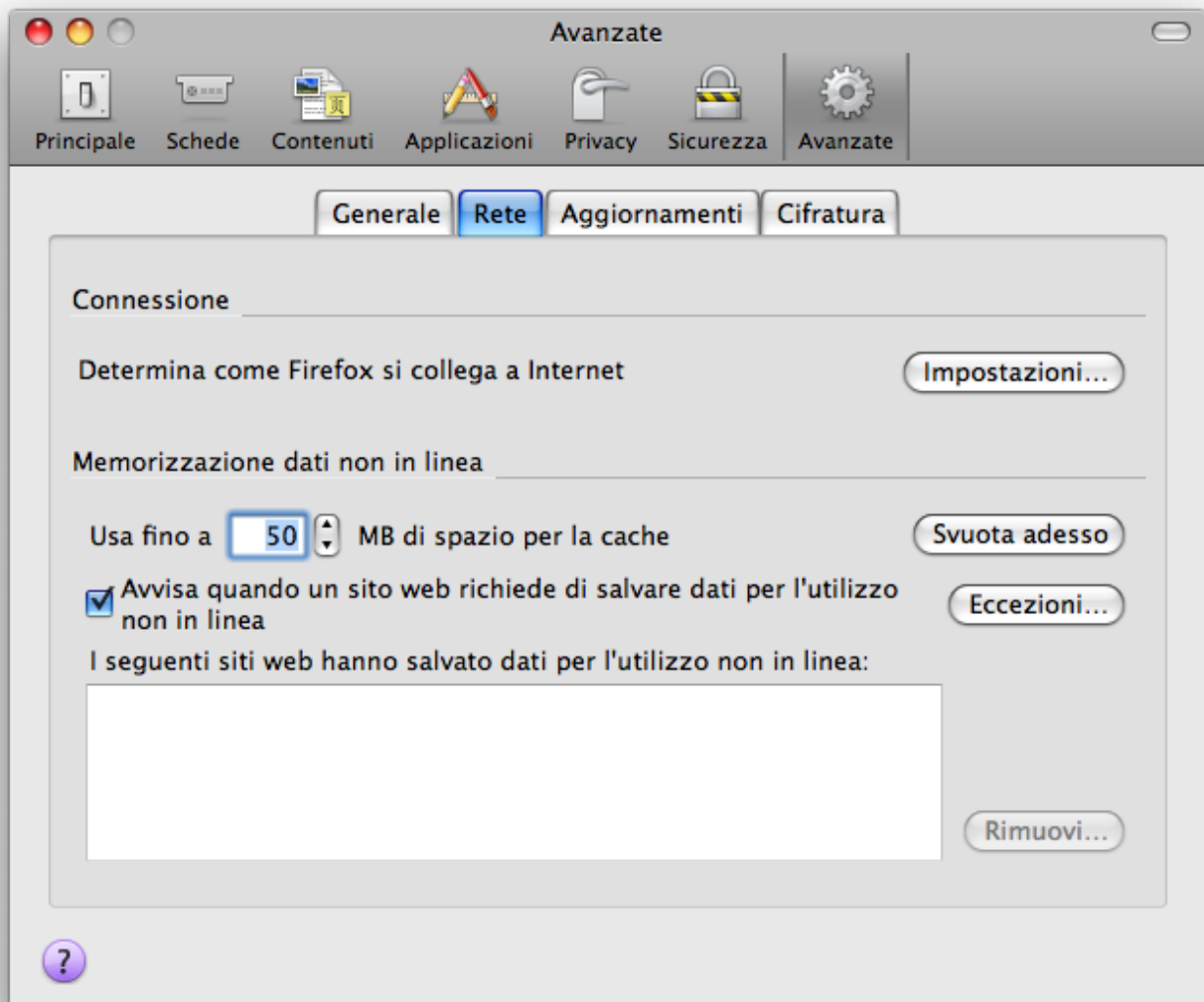
- Nella scheda **Proxy** selezionare dal menù a discesa **Configuro i Proxy** la voce **Uso un documento PAC**.
- Nella casella **URL documento PAC** inserire <http://proxypac.unitn.it/proxy.pac>.



## Impostazioni Firefox

Il browser Firefox non rileva il proxy dalle **Preferenze di Sistema**, occorre modificare quelle del programma.

- Dal menù **Firefox** selezionare **Preferenze**
- Nella finestra selezionare **Avanzate**, fare clic su **Impostazioni**



- Nella casella **Configurazione automatica dei proxy (URL)** inserire <http://proxypac.unitn.it/proxy.pac>.
- Fare clic su **OK**, chiudere la finestra.

Configurazione dei proxy per l'accesso a Internet

☐ Nessun proxy  
☐ Individua automaticamente le impostazioni proxy per questa rete  
☐ Configurazione manuale dei proxy

Proxy HTTP:  Porta:

☐ Utilizzare lo stesso proxy per tutti i protocolli

Proxy SSL:  Porta:

Proxy FTP:  Porta:

Proxy Gopher:  Porta:

Host SOCKS:  Porta:

☐ SOCKS v4 ☒ SOCKS v5

Nessun proxy per:   
Esempio: .mozilla.org, .net.it

☒ Configurazione automatica dei proxy (URL):

From:

<https://wiki.unitn.it/> - **Wiki UniTn**

Permanent link:

<https://wiki.unitn.it/pub:istruzioni.wifi.macos>Last update: **2010/12/07 16:15**